

SET~3

प्रश्न-पत्र कोड Q.P. Code **57/4/3**

रोल नं. Roll No.



नोट

- कृपया जाँच कर लें कि इस प्रश्न-पत्र में मुद्रित पृष्ठ (I) (I)
- (II) प्रश्न-पत्र में दाहिने हाथ की ओर दिए गए प्रश्न-पत्र (II) कोड को परीक्षार्थी उत्तर-पुस्तिका के मुख-पृष्ठ पर
- (III) कृपया जाँच कर लें कि इस प्रश्न-पत्र में 33 प्रश्न (III) Please check that this question paper
- (IV) कृपया प्रश्न का उत्तर लिखना शुरू करने से (IV) Please पहले, उत्तर-पुस्तिका में यथा स्थान पर प्रश्न का क्रमांक अवश्य लिखें।
- (V) इस प्रश्न-पत्र को पढ़ने के लिए 15 मिनट का समय दिया गया है । प्रश्न-पत्र का वितरण पूर्वाह्न में 10.15 बजे किया जाएगा । 10.15 बजे से 10.30 बजे तक परीक्षार्थी केवल प्रश्न-पत्र को पढ़ेंगे और इस अवधि के दौरान वे उत्तर-पुस्तिका पर कोई उत्तर नहीं लिखेंगे।

परीक्षार्थी प्रश्न-पत्र कोड को उत्तर-पुस्तिका के मुख-पृष्ठ पर अवश्य लिखें।

Candidates must write the Q.P. Code on the title page of the answer-book.

NOTE

- Please check that this question paper contains 27 printed pages.
- Q.P. Code given on the right hand side of the question paper should be written on the title page of the answer-book by the candidate.
- contains 33 questions.
- write down **Serial** the Number of the question in the answer-book at the given place before attempting it.
- 15 minute time has been allotted to read this question paper. The question paper will be distributed at 10.15 a.m. From 10.15 a.m. to 10.30 a.m., the candidates will read the question paper only and will not write any answer on the answer-book during this period.

जीव विज्ञान (सैद्धान्तिक) **BIOLOGY** (Theory)



निर्धारित समय : 3 घण्टे

Time allowed: 3 hours

अधिकतम अंक : 70

Maximum Marks: 70

सामान्य निर्देश :

निम्नलिखित निर्देशों को ध्यानपूर्वक पढ़िए और उनका पालन कीजिए :

- (i) इस प्रश्न-पत्र में **33** प्रश्न हैं। **सभी** प्रश्न **अनिवार्य** हैं।
- (ii) प्रश्न-पत्र **पाँच** खण्डों में विभाजित है खण्ड **क, ख, ग, घ** एवं **ङ**।
- (iii) खण्ड क प्रश्न संख्या 1 से 16 तक बहुविकल्पीय प्रकार के प्रश्न हैं। प्रत्येक प्रश्न 1 अंक का है।
- (iv) **खण्ड ख** प्रश्न संख्या **17** से **21** तक अति लघु-उत्तरीय प्रकार के प्रश्न हैं। प्रत्येक प्रश्न **2** अंकों का है।
- (v) **खण्ड ग** प्रश्न संख्या **22** से **28** तक लघु-उत्तरीय प्रकार के प्रश्न हैं। प्रत्येक प्रश्न **3** अंकों का है।
- (vi) खण्ड घ प्रश्न संख्या **29** तथा **30** केस-आधारित प्रश्न हैं। प्रत्येक प्रश्न **4** अंकों का है। इन उप-प्रश्नों में से एक उप-प्रश्न में आंतरिक विकल्प का चयन दिया गया है।
- (vii) खण्ड ङ प्रश्न संख्या 31 से 33 तक दीर्घ-उत्तरीय प्रकार के प्रश्न हैं। प्रत्येक प्रश्न 5 अंकों का है।
- (viii) प्रश्न-पत्र में समग्र विकल्प नहीं दिया गया है। यद्यपि, खण्ड ख, घ तथा ङ में आंतरिक विकल्प का प्रावधान दिया गया है। परीक्षार्थी को इन प्रश्नों में से किसी **एक** प्रश्न का उत्तर लिखना है।
- (ix) ध्यान दें कि दृष्टिबाधित परीक्षार्थियों के लिए अलग प्रश्न-पत्र है।
- (x) जहाँ कहीं आवश्यक हो, साफ सुथरे और उचित रूप से नामांकित चित्र बनाए जाने चाहिए।

खण्ड क

प्रश्न संख्या 1 से 16 तक बहुविकल्पीय प्रकार के प्रश्न हैं, जिनमें प्रत्येक प्रश्न का 1 अंक है। सर्वोचित विकल्प का चयन कीजिए। 16 imes 1=16

- 1. अपने विस्तारित रूप में क्रोमेटीन 'डोरी पर बीड्स' के सदृश दिखाई पड़ते हैं। 'डोरी पर बीड्स' में 'डोरी' निरूपित करते हैं:
 - (A) लिंकर डीएनए
 - (B) हिस्टोन
 - (C) एन एच सी (NHC) प्रोटीन
 - (D) प्रोटीन के 200 bp



General Instructions:

Read the following instructions carefully and follow them:

- (i) This question paper contains 33 questions. All questions are compulsory.
- (ii) Question paper is divided into **five** sections Sections **A**, **B**, **C**, **D** and **E**.
- (iii) Section A questions number 1 to 16 are multiple choice type questions. Each question carries 1 mark.
- (iv) **Section B** questions number **17** to **21** are very short answer type questions. Each question carries **2** marks.
- (v) **Section C** questions number **22** to **28** are short answer type questions. Each question carries **3** marks.
- (vi) **Section D** questions number **29** and **30** are case-based questions. Each question carries **4** marks. Each question has subparts with internal choice in one of the subparts.
- (vii) **Section E** questions number **31** to **33** are long answer type questions. Each question carries **5** marks.
- (viii) There is no overall choice. However, an internal choice has been provided in Sections B, D and E of the question paper. A candidate has to write answer for only **one** of the alternatives in such questions.
- (ix) Kindly note that there is a separate question paper for Visually Impaired candidates.
- (x) Wherever necessary, neat and properly labelled diagrams should be drawn.

SECTION A

Questions no. 1 to 16 are Multiple Choice Type Questions, carrying 1 mark each. Choose the best option. $16 \times 1=16$

- 1. In its extended 'beads-on-string' form of chromatin, the 'string' in the 'beads-on-string' represent:
 - (A) Linker DNA
 - (B) Histones
 - (C) NHC proteins
 - (D) 200 bp of proteins



- 2. स्त्रियों (मानव मादा) में अंडजनन (ऊजेनेसिस) प्रक्रम के संदर्भ में कुछ कथन नीचे दिए गए हैं:
 - (i) प्राथमिक अंडक के असमान विभाजन से एक वृहद द्वितीयक अंडक तथा एक लघु प्रथम ध्रुवीय पिंड की रचना होती है।
 - (ii) भ्रूणीय परिवर्धन के दौरान प्रत्येक भ्रूणीय अंडाशय के अंदर कुछ हजार अंडजननी (ऊगोनिया) विनिर्मित होती हैं।
 - (iii) प्राथमिक अंडक में अर्धसूत्री विभाजन-I प्रारंभ तो होता है परन्तु भ्रूण विकास की अविध में यह अस्थाई रूप से पूर्वावस्था-I (प्रोफ़ेज़-I) में ही अवरुद्ध हो जाता है।
 - (iv) निषेचन द्वितीयक अंडक के अर्धसूत्री विभाजन को पूर्ण होने के लिए प्रेरित करता है।
 - (v) प्राथमिक अंडक के अर्धसूत्री विभाजन द्वारा एक अंडाणु तथा एक ध्रुवीय पिंड का विनिर्माण होता है।

दिए गए विकल्पों से उस विकल्प को चुनिए जिसके सभी कथन सत्य हैं:

- (A) (i), (ii), (iv)
- (B) (ii), (iii), (v)
- (C) (ii), (iv), (v)
- (D) (i), (iii), (iv)
- 3. थैलेसीमिया तथा दात्र कोशिका अरक्तता (सिकल सेल एनीमिया) दोनों ही ग्लोबिन अणु के संश्लेषण में उत्पन्न समस्या के कारण होते हैं।

सही कथन का चयन कीजिए:

- (A) दोनों ही ग्लोबिन श्रृंखला के संश्लेषण में मात्रात्मक विकृति के कारण होते हैं।
- (B) थैलेसीमिया ग्लोबिन अणुओं की कम मात्रा में संश्लेषण होने के कारण होता है।
- (C) दात्र कोशिका अरक्तता ग्लोबिन अणुओं की मात्रात्मक समस्या के कारण होता है।
- (D) दोनों ही ग्लोबिन श्रृंखला के संश्लेषण में गुणात्मक विकृति के कारण होते हैं।



- **2.** Given below are few statements with reference to oogenesis in a human female:
 - (i) An unequal division of the primary oocyte forms a large secondary oocyte and a tiny first polar body.
 - (ii) A couple of thousands of oogonia are formed within each fetal ovary during embryonic development.
 - (iii) Primary oocytes start meiosis-I but it gets arrested temporarily at prophase-I during fetal development.
 - (iv) Fertilisation induces the completion of the meiotic division of the secondary oocyte.
 - (v) A primary oocyte on meiosis forms an ovum and a polar body.

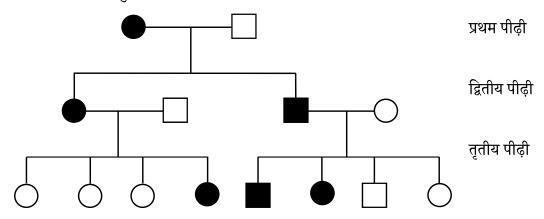
Choose the option with all true statements from the given options:

- (A) (i), (ii), (iv)
- (B) (ii), (iii), (v)
- (C) (ii), (iv), (v)
- (D) (i), (iii), (iv)
- **3.** Thalassemia and Sickle Cell Anaemia are both caused due to problem in globin molecule synthesis.

Select the correct statement:

- (A) Both are due to a quantitative defect in globin chain synthesis.
- (B) Thalassemia is due to less synthesis of globin molecules.
- (C) Sickle cell anaemia is due to a quantitative problem of globin molecules.
- (D) Both are due to qualitative defect in globin chain synthesis.

4. नीचे दिए गए वंशावली चार्ट में एक अलिंगसूत्री प्रभावी विकार की वंशागित को दर्शाया गया है। प्रथम पीढ़ी का आनुवंशिक संयोजन (संरचना) है:



विकल्प:

(A) AA, Aa

(B) Aa, aa

(C) Aa, AA

- (D) Aa, Aa
- 5. मानव में एलर्जी मास्ट कोशिकाओं द्वारा निम्नलिखित रसायनों के मोचन (निर्मुक्त) का परिणाम है :
 - (A) हिस्टैमिन एवं सीरोटोनिन
 - (B) ऐड्रिनलीन तथा ऐसीटिलकोलिन
 - (C) डोपामीन तथा नॉर-ऐड्रिनलीन
 - (D) एण्डोर्फिन तथा GABA
- 6. उन कथनों को चुनिए जो पुष्पी पादपों में बहिःप्रजनन युक्तियों के लिए सत्य हैं।
 - (i) यह पर-परागण को हतोत्साहित करती हैं तथा स्वपरागण को सुनिश्चित करती हैं।
 - (ii) यह लाभकारी हैं क्योंकि इनसे अंतःप्रजनन अवनमन होता है।
 - (iii) स्व-अनिषेच्यता (असंगतता) अपने पुष्प के परागकणों द्वारा उसी पुष्प के बीजाण्ड के निषेचन को अवरोधित कर देता है।
 - (iv) स्वपरागण को रोकने (हतोत्साहित करने) के लिए कुछ प्रजातियों में पराग अवमुक्ति एवं वर्तिकाग्र ग्राह्मता समकालिक नहीं होतीं।

सही विकल्प चुनिए:

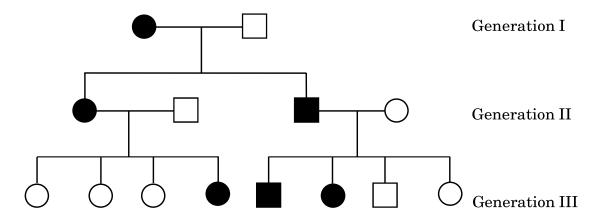
(A) (i) और (ii)

(B) (ii) और (iii)

(C) (iii) और (iv)

(D) (i) और (iv)

4. A pedigree chart in shown below for a disease that is autosomal dominant. The genetic make-up of the first generation is:



Options:

(A) AA, Aa

(B) Aa, aa

(C) Aa, AA

- (D) Aa, Aa
- **5.** Allergy in humans is a result of release of the following chemicals from the mast cells:
 - (A) Histamine and Serotonin
 - (B) Adrenaline and Acetylcholine
 - (C) Dopamine and Nor-adrenalin
 - (D) Endorphins and GABA
- **6.** Select the statements that are true for outbreeding devices in the flowering plants.
 - (i) They discourage cross-pollination and ensure self-pollination.
 - (ii) They are advantageous as they lead to inbreeding depression.
 - (iii) Self-incompatibility prevents self-pollen from fertilising the ovules.
 - (iv) To prevent self-pollination in some species pollen release and stigma receptivity are not synchronised.

Choose the correct answer:

(A) (i) and (ii)

(B) (ii) and (iii)

(C) (iii) and (iv)

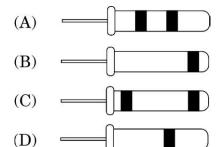
(D) (i) and (iv)

· · · · 7.	माना ज	ाता है कि मानव विकास के दौरान विकसित	। होने वात	ला प्रथम मानव-सदश <i>(</i> जैसा) पाणी था ·
••	(A)	नियंडरटाल मानव		
	, ,	होमो हैबिलिस		
	, ,	होमो इरैक्टस		
		होमो सैपियंस		
	(D)	QI'II XII 14XI		
8.	यदि अ	नुलेखित किए जाने वाले संरचनात्मक जी	न की क	ोडिंग रज्जुक का न्यूक्लियोटाइड अनुक्रम
	'TCC'	(टीसीसी) है, तो स्थानांतरण प्रक्रिया के व	शैरान टीः	आरएनए ($ m tRNA$) के $3'$ सिरे पर जुड़े हुए
	ऐमीनो	अम्ल को दी गई सूचना का उपयोग करके च्	युनिए ।	
	[ऐमीनो अम्लों के लिए कोडॉन :		
		AGG – आर्जिनीन		
		AAG – लाइसीन		
		UCC – सीरीन		
		GGA – ग्लाइसीन		
	विकल्प	ा		
	(A)	आर्जिनिन	(B)	लाइसीन
	(C)	सीरीन	(D)	ग्लाइसीन
9.		<u> </u>	ा परीक्षण	ा हेतु सर्वाधिक उपयोग किया जाने वाला
	पारजीर्व	ो जंतु (ट्रांसजेनिक एनिमल) है :		
	(A)	शशक (खरगोश)	(B)	सूअर (पिग)
	(C)	भेड़	(D)	चूहा

• • •							
7.		first human-like homonid evesed to be:	volved	during	human	evolution i	is
	(A)	Neanderthal man					
	(B)	Homo habilis					
	(C)	Homo erectus					
	(D)	Homo sapiens					
8.	of tR	he given information to select to NA during the process of transcribed hat tural gene being transcribed hat Codons for the amino acids: AGG – Arginine AAG – Lysine UCC – Serine GGA – Glycine	nslatio	n, if the	coding s	strand of th	
		GGA – Glycine					
	Optio	ons:					
	(A)	Arginine	(B)	Lysine			
	(C)	Serine	(D)	Glycine			
9.	The most widely used transgenic animal for testing the safety of va- before they are used in humans is:			ety of vaccin	.e		
	(A)	Rabbits	(B)	Pigs			
	(C)	Sheep	(D)	Mice			

. . .

10. यह सिद्ध करने के लिए कि डीएनए अर्धसंरक्षी प्रतिकृतियन करता है, मैथ्यू मेसेल्सन एवं फ्रैंकलिन स्टाल द्वारा किए गए प्रयोग में अपकेन्द्रण द्वारा 40 मिनट बाद संवर्धन से निष्कर्षित किए गए डीएनए को ठीक (सही) प्रकार से प्रदर्शित करने वाला आरेख है:



- 11. मानव कल्याण के लिए उपयोग किए जाने वाले जैवसक्रिय अणु स्टैटिन का स्रोत है:
 - (A) ट्राइकोडर्मा पॉलीस्पोरम
 - (B) मोनॉस्कस परप्यूरीअस
 - (C) प्रोपिओनिबैक्टीरियम शारमैनाई
 - (D) ऐस्परजिलस नाइगर
- 12. मटर के एक पौधे (पाइसम सैटाइवम) में फली का हरा रंग, फली के पीले रंग वाली फली पर प्रभावी है। एक क्रॉस जिसमें दोनों जनक में विषमयुग्मजी फली का हरा रंग है, की अगली प्रथम पीढ़ी संतित का दृश्यप्ररूप (फीनोटाइप) का अनुपात होगा:
 - (A) 0:1

(B) 1:1

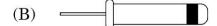
(C) 2:1

(D) 3:1

. . .

10. The correct depiction of the experiment performed by Matthew Meselson and Franklin Stahl to prove that DNA replicates semi-conservatively on separation of DNA by centrifugation after 40 minutes is:









11. Bioactive molecule statins used for human welfare are derived from:

- (A) Trichoderma polysporum
- (B) Monascus purpureus
- $(C) \quad \textit{Propionibacterium shermanii}$
- $(D) \quad \textit{Aspergillus niger}$

12. In a pea plant (*Pisum sativum*) green pod colour is dominant over yellow pod colour. The expected ratio of phenotypes of the first generation offspring in a cross between both the parents with heterozygous green pod colour will be:

(A) 0:1

(B) 1:1

(C) 2:1

(D) 3:1

प्रश्न संख्या 13 से 16 के लिए, दो कथन दिए गए हैं – जिनमें एक को अभिकथन (A) तथा दूसरे को कारण (R) द्वारा अंकित किया गया है। इन प्रश्नों के सही उत्तर नीचे दिए गए कोडों (A), (B), (C) और (D) में से चुनकर दीजिए।

- (A) अभिकथन (A) और कारण (R) दोनों सही हैं और कारण (R), अभिकथन (A) की सही व्याख्या करता है।
- (B) अभिकथन (A) और कारण (R) दोनों सही हैं, परन्तु कारण (R), अभिकथन (A) की सही व्याख्या **नहीं** करता है।
- (C) अभिकथन (A) सही है, परन्तु कारण (R) ग़लत है।
- (D) अभिकथन (A) ग़लत है, परन्तु कारण (R) सही है।
- **13.** अभिकथन (A): मानव में ABO रक्त समूहन (रुधिर वर्ग) बहुअलील (मल्टीपल अलील) का उदाहरण है।
 - कारण (R): मानव में ABO रुधिर समूहन समष्टि में दो से अधिक जीन एक ही लक्षण को नियंत्रित करते हैं।
- **14.** अभिकथन (A): संक्रमित पौधों से विषाणु-मुक्त (वायरस रहित) पौधे प्राप्त करने के लिए उनके विभज्योतकों का 'पात्रे' संवर्धन किया जाता है।
 - कारण (R): यदि पौधा विषाणु से संक्रमित होता है, तो उसकी जड़ें तथा स्तम्भ (तना) विषाणु मुक्त रहते हैं।
- **15.** अभिकथन (A): मलेरिया से संक्रमित व्यक्ति प्रत्येक तीन से चार दिनों के अंतराल में ठिठुरन के साथ उच्च आवर्ती ज्वर से पीड़ित होता है।
 - कारण (R): परजीवी लाल रुधिर कणिकाओं पर आक्रमण करता है जिसके परिणामस्वरूप लाल रक्त कणिकाएँ फट जाती हैं और हीमोज़ोइन मुक्त होता है।
- **16.** अभिकथन (A): मुँह से खाई जाने वाली 'सहेली' नामक गर्भनिरोधक गोली अंडोत्सर्जन को संदिमत करती है तथा शुक्राणुओं की भक्षकाणुक्रिया (फैगोसाइटोसिस) बढ़ा देती है।
 - कारण (R): यह एक ग़ैर-स्टेरॉइडली सामग्री है।



For Questions number 13 to 16, two statements are given – one labelled as Assertion (A) and the other labelled as Reason (R). Select the correct answer to these questions from the codes (A), (B), (C) and (D) as given below.

- (A) Both Assertion (A) and Reason (R) are true and Reason (R) is the correct explanation of the Assertion (A).
- (B) Both Assertion (A) and Reason (R) are true, but Reason (R) is *not* the correct explanation of the Assertion (A).
- (C) Assertion (A) is true, but Reason (R) is false.
- (D) Assertion (A) is false, but Reason (R) is true.
- **13.** Assertion (A): ABO blood grouping in humans is an example of multiple allelism.
 - Reason (R): More than two genes in a population govern the same character in ABO blood grouping in humans.
- **14.** Assertion (A): The meristems are grown 'in vitro' to obtain virus-free plants from an infected plant.
 - Reason (R): If the plant is infected with a virus, the roots and the stems are free of virus.
- **15.** Assertion (A): A person infected with malaria suffers from chill and high fever, recurring every three or four days.
 - Reason (R): The parasite attacks the RBC resulting in their rupture and release of haemozoin.
- **16.** Assertion (A): 'Saheli', an oral contraceptive inhibits ovulation and increases phagocytosis of sperms.
 - Reason(R): It is a non-steroidal preparation.

खण्ड ख

17. पुनर्योगज डीएनए प्रौद्योगिकी प्रक्रम में शामिल आवश्यक चरणों की मूल योजना को निम्नलिखित प्रवाह आरेख द्वारा दर्शाया गया है। दिए गए प्रवाह चार्ट का अध्ययन कीजिए तथा अग्रगामी प्रश्नों के उत्तर दीजिए।

चरण-1 संवाहक डीएनए (को प्रतिबंधन + विजातीय/बाहरी डीएनए (को प्रतिबंधन एंज़ाइम EcoR I द्वारा काटना) एंज़ाइम EcoR I द्वारा काटना) \downarrow एंज़ाइम A

चरण-4 ई. कोलाई में पुनर्योगज डीएनए अणु का प्रतिकृतियन

- (क) चरण-1 में कटे हुए प्लाज़्मिड को बाहरी डीएनए के साथ जोड़ने वाले एंज़ाइम का नाम लिखिए।
- (ख) चरण-3 के लिए उपयोग किए जाने वाले तकनीकी पद का नाम लिखिए।
- (ग) संवाहक डीएनए तथा विजातीय (बाहरी) डीएनए दोनों को काटने के लिए एक ही प्रतिबंधन एंज़ाइम EcoR I का उपयोग करने का औचित्य (न्यायसंगतता) सिद्ध कीजिए।
- 18. (क) व्याख्या कीजिए कि समुद्री ऐनिमोन तथा क्लाउन मछली के बीच पारस्परिक क्रियाएँ प्रकृति में सहभोजिता का एक अति उत्तम उदाहरण कैसे है।

अथवा

(ख) समुद्र में पादप प्लवक की 40 स्थित शस्य (खड़ी फसल), जंतु प्लवक की 90 स्थित शस्य का पोषण करती है जो पुनः 120 छोटी मछिलयों का पोषण करती है। इस पोषण (आहार) श्रृंखला का सही प्रकार से अभिचित्रण कीजिए तथा उनके पोषी स्तर को भी इंगित कीजिए तथा समुद्र में जैव मात्रा के पारिस्थितिक पिरामिड का वर्णन कीजिए।

2

2

SECTION B

- 17. The basic scheme of the essential steps involved in the process of recombinant DNA technology is summarized below in the form of a flow diagram. Study the given flow diagram and answer the questions that follow.
 - Step-1 Vector DNA (cut using + Alien DNA (cut using Restriction Enzyme EcoR I) + Restriction Enzyme EcoR I)

 \downarrow Enzyme A

- Step-2 Recombinant DNA molecule
- Step-3 Transfer of recombinant DNA molecule in E. coli (Host)
- Step-4 Replication of recombinant DNA molecule in *E. coli*
- (a) Name the enzyme used in Step-1 to join the cut plasmid and alien DNA.
- (b) State the technical term used for Step-3.
- (c) Justify the use of same Restriction Enzyme EcoR I to cut both the vector DNA and the alien DNA.
- **18.** (a) Explain how the interaction between sea anemone and clownfish is one of the best examples of commensalism in nature.

OR

#

(b) Correctly depict (also indicate the trophic level) and describe the ecological pyramid of biomass in sea with 40 standing crop of phytoplankton supporting 90 standing crop of zooplankton which further supports 120 small fishes.

•	•	•

19. (क) यदि किसी व्यक्ति की थाइमस ग्रंथि जीवनकाल के प्रारंभिक समय में ही अपहासित (नष्ट) हो जाए, तो उसका व्यक्ति की प्रतिरक्षा पर क्या प्रभाव पड़ेगा? व्याख्या कीजिए। 2
अथवा

- (ख) (i) इंटरफेरॉन क्या हैं ? किसी व्यक्ति में प्रतिरक्षा प्रदान करने में इनकी भूमिका की व्याख्या कीजिए।
 - (ii) इंटरफेरॉनों को सहज प्रतिरक्षा रोध के किस वर्ग में वर्गीकृत किया जा सकता है ? 2
- **20.** मान लीजिए कि दिए गए एमआरएनए (mRNA) (प्रारंभन स्थल को नहीं दिखाया गया है) को सैद्धान्तिक रूप से दो फ्रेमों पढ़ने के प्राधार (रीडिंग फ्रेम) में स्थानांतरण (रूपांतरण) किया गया है।
 - (अ) पहले (प्रथम) न्यूक्लियोटाइड से ही स्थानांतरण प्रारंभ हो जाता है (रीडिंग फ्रेम-1)
 - (ब) स्थानांतरण दूसरे न्यूक्लियोटाइड से प्रारंभ होता है (रीडिंग फ्रेम-2)

फ्रेम 1

5'-CUCGCUUGCCGAUCAAGGGUUA-3'

फ्रेम 2

5' - GUGGCACUCAGUCCUUAAUGGCG - 3'

निम्नलिखित प्रश्न का उत्तर दीजिए :

स्थानांतरण होने पर केस (अ) तथा केस (ब) में क्रमशः कितने ऐमीनो अम्ल कूटलेखित होंगे ? अपने उत्तर की पृष्टि कीजिए।

- 21. (क) (i) निम्नलिखित में से प्रत्येक संरचना का प्रकार्य लिखिए:
 - (I) शुक्रीय प्लाज्मा
 - (II) मानव श्काण् का अग्रपिंडक
 - (ii) रजोदर्शन (मेनार्के) तथा रजोनिवृत्ति के बीच विभेद कीजिए।

अथवा

#

- (ख) (i) असंगजनन अनिषेकफलन से किस प्रकार भिन्न (विलग) है ?
 - (ii) सेब तथा काजू को यथार्थ (वास्तविक) फल क्यों नहीं कहा जाता?

2

2

•	•	•

19. (a) Explain how the immunity of a person is affected if there is atrophy (degeneration) of the thymus gland at an early stage of life.

2

OR

- (b) (i) What are interferons? Explain their role in providing immunity to a person.
 - (ii) Which category of innate immunity defence barrier can interferons be classified into?

2

- **20.** Assume that the given mRNA (start site is not depicted) is theoretically translated in two reading frames.
 - (a) Translation starting from the first nucleotide (Reading frame 1)
 - (b) Translation starting from the second nucleotide (Reading frame 2)

Frame 1

5' - CUCGCUUGCCGAUCAAGGGUUA - 3'

Frame 2

5' - GUGGCACUCAGUCCUUAAUGGCG - 3'

Answer the following question:

2

How many amino acids will be specified in case (a) and case (b) on translation? Justify your answer.

- **21.** (a) (i) Write the function of each of the following:
 - (I) Seminal Plasma
 - (II) Acrosome of human sperm
 - (ii) Differentiate between menarche and menopause.

2

OR

- (b) (i) How is a pomixis different from parthenocarpy?
 - (ii) Why are apples and cashews not called true fruits?

खण्ड ग

वन्यजीव की एक ताजी रिपोर्ट के अनुसार, मुद्मलाई बाघ आरक्षित क्षेत्र (MTR) में बाघों के जीवित **22.** रहने के लिए सबसे बड़ा खतरा छोटे सुन्दर पुष्प वाले पादप लैंटाना कैमारा से है, जो एक अमरीकी उष्णकटिबंधीय झाड़ी है, जिसने भारत के बाघ क्षेत्रों के 40% क्षेत्र का अतिक्रमण कर लिया है। तमिलनाडु विभाग के लैंटाना खरपतवार उन्मूलन कार्यक्रम ने MTR में बाघों को मरने से बचाने में सहायता की है, साथ ही मानव-वन्यप्राणी संघर्ष को भी कम किया है। MTR घास तथा लैग्यूम की 25 जातियों की आवासस्थली है।

उपर्युक्त सूचना के आधार पर दिए गए प्रश्नों के उत्तर दीजिए।

हरित क्रांति के एक लाभ तथा दो हानियों की सूची बनाइए।

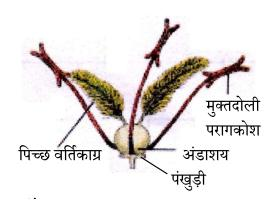
- व्याख्या कीजिए कि लैंटाना उन्मूलन ने मृतप्रायः मुद्मलाई बाघ आरक्षित क्षेत्र को कैसे बचाया।
- *लैंटाना कैमारा* का अतिक्रमण MTR में चिंता का विषय क्यों है ? (ख)

3

- ग्रेगर मेंडल ने उद्यान मटर के तद्रूप-प्रजनन-सम, मटर के शुद्ध वंशक्रमों वाले पौधों का उपयोग अपने 23. संकरण प्रयोगों में किया।
 - व्याख्या कीजिए कि तद्रूप-प्रजनन-सम (ट्रू-ब्रीडिंग) वंशक्रम से क्या अभिप्राय है। (क)
 - ग्रेगर मेंडल द्वारा प्रस्तावित प्रभाविता के नियम के तीन महत्त्वपूर्ण बिन्दु लिखिए।
 - 3

3

अजीवीय परागण हेत् विशिष्ट अभिलाक्षणिक संरचनाओं से युक्त एक पुष्प को नीचे दिए गए चित्र में **25.**



#

उपर्युक्त चित्र पर आधारित निम्नलिखित प्रश्नों के उत्तर दीजिए :

उपर्युक्त चित्र में दी गई पादप जाति द्वारा अपनाए जाने वाले अजीवीय परागण के तरीके का (क) नाम लिखिए।



24.


दर्शाया गया है।

SECTION C

22. According to a recent wildlife report, the biggest threat to the tiger's survival in Mudumalai Tiger Reserve (MTR) was found to be a small, beautiful flower, *Lantana camara*, a tropical American shrub, that invaded 40% of India's tiger range. Tamil Nadu department's *Lantana* weed eradication drive helped to restore the dying MTR thereby also reducing human-wildlife conflicts. MTR is home to 25 species of grasses and legumes.

Answer the given questions based on the information given above.

- (a) Explain how did the removal of *Lantana* help in restoring the dying Mudumalai Tiger Reserve.
- (b) Why is the invasion of *Lantana camara* a cause of concern in MTR. 3
- **23.** Gregor Mendel used true-breeding pea lines to conduct his hybridisation experiments in garden pea.
 - (a) Explain what is meant by true-breeding pea lines.
 - (b) State the three important points of law of dominance as proposed by Gregor Mendel.
- **24.** Enlist one advantage and two disadvantages of green revolution.
- **25.** Given below is a flower with its characteristic features specialised for the most common type of abiotic pollination.

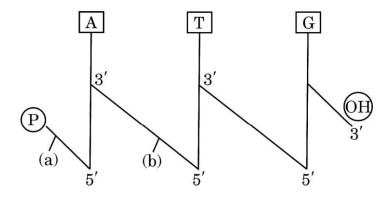


Answer the following questions based on the above diagram:

(a) Name the mode of abiotic pollination that will be adopted by the given plant species in the above picture.



- (ख) पुष्प के लिए लंबे पिच्छ युक्त अनावृत वर्तिकाग्र की उपयोगिता (आवश्यकता) का वर्णन कीजिए।
- (ग) परागण के उपर्युक्त तरीके द्वारा परागित फूलों के लिए परागकणों में कौन-से दो विशिष्ट (महत्त्वपूर्ण) अनुकूलन होने चाहिए ?
- (घ) पंखुड़ियों के छोटे होने तथा हरा न होने का संभावित कारण क्या हो सकता है ?
- **26.** किसी स्त्री (मानव मादा) में कोरकपुटी के गर्भाशय अंतःस्तर में अंतर्रोपण के पश्चात् अपरा (प्लेसेंटा) के बनने के प्रक्रम की व्याख्या कीजिए।
- 27. किसी वाहित मल उपचार संयंत्र (STP) में जब प्राथमिक बहिःस्राव को बड़े वायुवीय टैंकों में गुज़ारा जाता है, तो उस जीवविज्ञानीय उपचार की व्याख्या कीजिए।
- 28. एक "दंड/छड़ी" के रूप में अभिचित्रित एक रज्जुक डीऑक्सीराइबोन्यूक्लिक अम्ल की दिशिक ध्रुवणता 5′ 3′, शर्करा को ऊर्ध्वाधर रेखाओं तथा क्षारों को एकाक्षर संकेतों द्वारा दर्शाया गया है। इस आरेख का अध्ययन कीजिए तथा अग्रगामी प्रश्नों के उत्तर दीजिए।



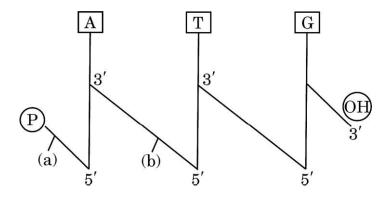
- (क) आरेख में ढलवाँ रेखाओं के रूप में अभिचित्र (a) तथा (b) सहसंयोजक आबंधों के नाम लिखिए।
- (ख) दिए गए "दंड/छड़ी" आरेख में कितने प्यूरीन्स उपस्थित हैं ?
- (ग) दिए गए डीएनए की पॉलीन्यूक्लियोटाइड श्रृंखला की रासायनिक संरचना का अभिचित्रण कीजिए।

3

3

3

- (b) State the need of exposed large feathery stigmas for the flower.
- (c) What will be the two important adaptations in the pollen grains of the flowers pollinated by the above mode of pollination?
- (d) What could be the probable reason for the petals being small and non-green?
- **26.** Explain the process of formation of placenta in a human female after the implantation of the blastocyst in the endometrium of the uterus.
- **27.** Explain the biological treatment of primary effluent when passed into the large aeration tanks in a sewage treatment plant (STP).
- 28. Study the given below single strand of deoxyribonucleic acid depicted in the form of a "stick" diagram with 5' 3' end directionality, sugars as vertical lines and bases as single letter abbreviations and answer the questions that follow.



- (a) Name the covalent bonds depicted as (a) and (b) in the form of slanting lines in the diagram.
- (b) How many purines are present in the given "stick" diagram?
- (c) Draw the chemical structure of the given polynucleotide chain of DNA.

3

खण्ड घ

प्रश्न संख्या **29** तथा **30** केस-आधारित प्रश्न हैं। प्रत्येक प्रश्न के **3** उप-प्रश्न हैं जिसके एक उप-प्रश्न में आंतरिक विकल्प दिया गया है।

29. निम्नलिखित परिच्छेद को पढ़कर नीचे दिए गए प्रश्नों के उत्तर दीजिए।

मानव तथा विभिन्न प्राणियों के समूहों के बीच विकास के संबंधों का सर्वाधिक तार्किक प्रमाण आण्विक स्तर पर आधारभूत (मूलभूत) समानताओं में परिलक्षित होता है। नीचे दी गई तालिका का अध्ययन कीजिए जिसमें कुछ प्राणियों के हीमोग्लोबिन पॉलीपेप्टाइड के ऐमीनो अम्लों तथा मानव के हीमोग्लोबिन के बीच अंतर को दर्शाया गया है, तथा अग्रगामी प्रश्नों के उत्तर दीजिए।

क्रम संख्या प्राणी		मानव के हीमोग्लोबिन से अंतर	
		(विभिन्नता वाले) ऐमीनो अम्ल की संख्या	
1.	मकाक	08	
2.	कुत्ता (श्वान)	32	
3.	पक्षी	45	
4.	मेंढक	67	
5.	लैम्प्रे	125	

- (क) निम्नलिखित संबंध विकास के संवर्ग की किस श्रेणी (अपसारी अथवा अभिसारी) के अंतर्गत आता है:
 - (i) मानव तथा मकाक
 - (ii) मानव तथा मेंढक

#

- (ख) हीमोग्लोबिन में जैव-रासायनिक समानताएँ मानव, मेंढक तथा लैम्प्रे के बीच विकास संबंधों के बारे में क्या इंगित (सुझाव) करती हैं ?
- (ग) (i) लैम्प्रे अथवा मकाक दोनों में से कौन मनुष्य से अधिक निकटता से संबंधित है और क्यों ?

अथवा

(ग) (ii) विकास के संदर्भ में मेंढक अथवा श्वान (कृत्ता), दोनों में से कौन-सा जन्तु मानव के साथ अधिक घनिष्ठता से संबंधित है तथा क्यों ?



4

1

1

2

SECTION D

Questions No. 29 and 30 are case-based questions. Each question has 3 sub-questions with internal choice in one sub-question.

29. Read the following passage and answer the questions that follow.

4

The most convincing evidence to trace evolutionary relationships between humans and different groups of animals come from the basic similarities seen at the molecular level. Study the table given below that depicts the number of amino acid differences between the haemoglobin polypeptide of few animals with that of humans and answer the questions that follow.

S.No.	Animal	No. of amino acid differences in haemoglobin with that of humans
1.	Macaque	08
2.	Dog	32
3.	Bird	45
4.	Frog	67
5.	Lamprey	125

- (a) To which category of evolution (Divergent or Convergent) do the following evolutionary relationships belong to:
- 1

1

2

2

- (i) Humans and Macaque
- (ii) Humans and Frog
- (b) What do the biochemical similarities in haemoglobin suggest about the evolutionary relationship between humans, frog and lamprey?
- (c) (i) Which one of the two lampreys' or macaques' evolution is more closely related to humans and why?

OR

(c) (ii) Which one of the two – frogs' or dogs' evolution is more closely related to humans and why?

30. निम्नलिखित परिच्छेद को पढकर नीचे दिए गए प्रश्नों के उत्तर दीजिए।

एक अनुमान के अनुसार ड्रगों के दुरुपयोग के कारण 2019 में हुई मौतों की संख्या लगभग 5,00,000 थी, जो 2009 की तुलना में 17.5% अधिक है। हेपेटाइटिस-बी से संबंधित यकृत रोग इस ड्रग दुरुपयोग का बड़ा कारण है। यूएनओडीसी के अनुसार ड्रग दुरुपयोग से मरने वाले व्यक्तियों की संख्या होने वाली कुल मृत्यु की संख्या के आधे से अधिक है। ड्रग की अधिक मात्रा लगभग एक-चौथाई व्यक्तियों की मृत्यु के लिए उत्तरदायी है।

सर्वाधिक गंभीर हानिकारक ड्रग संबंधी नुकसान के लिए ओपिओइड्स ज़िम्मेदार हैं, जिनकी अधिक मात्रा घातक होती है, जब ग़ैर-चिकित्सीय रूप में उपयोग किया जाता है। वैश्विक रूप से ड्रग संबंधी मृत्यु का दो-तिहाई हिस्सा ओपिओइड्स के कारण होता है और कई उपक्षेत्रों में यह अनुपात तीन-चौथाई तक हो सकता है।

- (क) नशे के लिए ओपिओइड्स का सेवन करने वाले व्यक्ति हेपेटाइटिस-बी नामक यकृत रोग के प्रति अधिक संवेदी क्यों होते हैं ?
- (ख) सीधे ड्रग संबंधी रोग से आप क्या समझते हैं ?
- (ग) (i) उस पौधे का वैज्ञानिक नाम क्या है जिससे ओपिओइड्स निष्कर्षित किए जाते हैं तथा पौधे के किस भाग से यह निष्कर्षित किए जाते हैं ?

अथवा

(ग) (ii) युवाओं में ड्रग दुरुपयोग के दो सामान्य चेतावनी लक्षण लिखिए।

खण्ड ङ

- **31.** (क) (i) 'एलिसा (ELISA)' का विस्तृत पूरा नाम लिखिए। वह सिद्धान्त लिखिए जिस पर एलिसा परीक्षण आधारित है।
 - (ii) मानव में ऐडेनोसिन डिऐमीनेज़ (एडीए) की कमी के उपचार के सभी उपायों/विधियों का वर्णन कीजिए।

अथवा

(ख) प्रारूपी जेल वैद्युत संचलन (इलेक्ट्रोफोरेसिस) तकनीक द्वारा डीएनए खंडों के पृथक्करण तथा विलगन के प्रक्रम की व्याख्या कीजिए। 4

1

1

2

2

5

5

30. Read the following passage and answer the questions that follow.

in to to 4

1

Deaths related to the use of drugs were estimated at about 5,00,000 in 2019, 17.5 percent more than in 2009. Liver diseases attributed to Hepatitis B are a major cause of drug-related deaths, according to UNODC, accounting for more than half of the total number of deaths attributed to the use of drugs. Drug overdoses account for a quarter of drug-related deaths.

Opioids contribute to account for the most severe drug-related harm, including fatal overdoses, when used non-medically. At the global level, two-third of direct drug-related deaths are due to opioids, and in some sub-regions the proportion can be as high as three-quarters of such deaths.

- (a) Why are people taking opioids more prone to liver diseases attributed to Hepatitis B?
- (b) What is meant by direct drug-related disease?
- (c) (i) What is the scientific name of the plant from which the opioids are derived and from which part of the plant is it extracted? 2 OR
- (c) (ii) State two common warning signs of drug abuse among the youth.

SECTION E

- **31.** (a) (i) Give the full form of 'ELISA'. Write the principle on which ELISA test is based.
 - (ii) Describe all the methods used to treat or cure Adenosine deaminase deficiency in humans.

OR

(b) Explain the process of separation and isolation of DNA fragments by a typical gel electrophoresis.

5

- **32.** (क) (i) प्रकृति में किसी जाति की एक समष्टि में, जब उसके पास संसाधन सीमित हों, तो उसके समष्टि वृद्धि वक्र का वर्णन कीजिए।
 - (ii) इस वृद्धि वक्र का समीकरण लिखिए।
 - (iii) इस वृद्धि वक्र का नाम लिखकर इस प्रकार के समष्टि वक्र का प्रदर्शन करने हेतु ग्राफीय आरेख बनाइए।

अथवा

- (ख) (i) एक प्राकृतिक वन में जातीय-क्षेत्र संबंध की व्याख्या कीजिए। जब जातीय समृद्धि की व्यापक किस्मों के क्षेत्र के बीच आरेखित ग्राफ बनाया जाता है तो उस ग्राफ की प्रकृति का अनुमान भी लगाइए।
 - (ii) जातीय समृद्धि और क्षेत्र संबंध का ग्राफीय आरेख प्रदर्शित कीजिए।
 - (iii) जाति समृद्धि की व्यापक किस्मों के जाति-क्षेत्र संबंध के बीच लघुगणक (लॉग) पैमाने पर समीकरण लिखिए।
- 33. (क) (i) पुष्पी पादपों में द्विनिषेचन कैसे होता है ? व्याख्या कीजिए।
 - (ii) इन पौधों में द्विनिषेचन के पश्चात् निर्मित उत्पादों (संरचनाओं) का भावी परिणाम लिखिए।

अथवा

#

- (ख) (i) पुरुषों (मानव नर जनन तंत्र) में वृषण पालिका (टेस्टिकुलर लोब्युल्स) की संरचना की व्याख्या कीजिए। शुक्रजनक नलिकाओं में पाई जाने वाली दो प्रकार की कोशिकाओं के नाम लिखिए तथा उनकी भूमिका बताइए।
 - (ii) शुक्रजनन के प्रक्रम में अधश्चेतक (हाइपोथैलेमिक) हॉर्मोन (GnRH) की भूमिका का वर्णन कीजिए।

5

5

5

- **32.** (a) (i) Describe the population growth curve applicable in a population of any species in nature that has limited resources at its disposal.
 - (ii) Give the equation of this growth curve.
 - (iii) Name the growth curve and depict a graphical plot for this type of population growth.

OR

- (b) (i) Explain the Species-Area relationship within a natural forest and also predict the nature of graph when species richness is plotted against the area for a wide variety of taxa.
 - (ii) Depict the graphical relationship between species richness and area.
 - (iii) Give the equation of the Species-Area relationship for a wide variety of taxa on a logarithmic scale.
- **33.** (a) (i) Explain how does double fertilisation take place in a flowering plant.
 - (ii) Write the fate of the products of double fertilization in these plants.

OR

(b) (i) Explain the structure of testicular lobules in human male reproductive system. Name the two types of cells present in the seminiferous tubules and state their role.

27 | Page

(ii) Describe the role of hypothalamic hormone GnRH in spermatogenesis.

5

5

5